

# 비교숙련도 프로그램 사용자 매뉴얼

---

## contents

1. 시험기관간 비교숙련도.....2p
2. 시험자간/측정심사 비교숙련도.....8p

# 시험기관간 비교숙련도 신청 방법 안내

## 신청 페이지 접속

평가비용 = 입회평가비<sup>1)</sup> × 평가일수<sup>2)</sup> × 평가인원<sup>3)</sup> + 보고서 작성비<sup>4)</sup> + 출장여비<sup>5)</sup>

<sup>1)</sup> 엔지니어링기술진흥법시행령 제14조 관련 엔지니어링사업 대가의 기준 중 특급기술자의 해당금액을 적용

<sup>2)</sup> 입회평가자와 참가기관이 협의하여 정함

<sup>3)</sup> KOLAS 숙련도시험 기술위원회의 결정에 따름

<sup>4)</sup> 입회평가비에 준하여 적용

<sup>5)</sup> 협회 여비규정 적용

비교시험/측정심사 신청양식 다운로드

1

비교 숙련도 신청하기

2

비교 숙련도 진행 확인

1.  
한국계량측정협회 내  
비교숙련도 신청 사이트  
(<http://cpt.kasto.or.kr>)  
에 접속합니다.
2.  
비교숙련도 신청하기  
버튼 클릭시 숙련도  
신청페이지로 이동합니다.
3.  
비교숙련도 진행확인  
클릭시 휴대폰 인증 후  
진행리스트 확인할 수  
있습니다.

## 정보 입력

1

● 시험기관간 비교 숙련도
○ 시험자간 비교 숙련도
○ 측정 심사

신청정보 1 (주관기관)
▼

담당자명

담당자명 입력

회사명

회사명 입력

휴대폰

선택 ▼

휴대폰 국번 입력

휴대폰 번호 입력

이메일

이메일 입력

주소

주소 입력

중분류

중분류 입력

시험명

시험명 입력

2

신청서 첨부 1

신청서 등록

신청양식 다운로드

신청서 첨부 2

신청서 등록

신청서 첨부 3

신청서 등록

신청서 첨부 4

신청서 등록

신청서 첨부 5

신청서 등록

1.  
시험기관간 비교숙련도를  
체크하세요
2.  
주관기관(신청기관)의  
정보를 입력하신 다음  
신청서 양식을 작성하여  
파일을 첨부해주세요.

\*파일은 최대 5개 까지  
첨부 가능하며, 1개  
파일용량 최대10 MB,  
파일명 최대 20자  
이내만 가능. 특수기호가  
들어가 있으면 업로드가  
되지 않을 수 있습니다.

## 참여기관 정보 입력

<div> <div>신청정보 2(참여기관) ▾</div> <div> <div>1</div> <div>담당자명</div> <div>담당자명 입력</div> </div> <div> <div>회사명</div> <div>회사명 입력</div> </div> <div> <div>휴대폰</div> <div>선택 ▾</div> <div>휴대폰 국번 입력</div> <div>휴대폰 번호 입력</div> </div> <div> <div>이메일</div> <div>이메일 입력</div> </div> <div> <div>주소</div> <div>주소 입력</div> </div> <div> <div>2</div> <div>신청정보 추가하기</div> </div> <div> <div>3</div> <div>신청하기</div> </div> </div>	<p>1. 참여기관의 정보를 입력합니다.</p> <p>2. 참여기관이 2개 이상일 경우 신청정보 추가하기 버튼을 눌러 추가 기관의 정보를 입력하세요.</p> <p>3. 모든 참여기관 정보 입력이 완료되면 신청하기 버튼을 클릭하세요</p> <p>==&gt; 신청완료</p>
----------------------------------------------------------------------------------------------------------------------------------------------------------------------------------------------------------------------------------------------------------------------------------------------------------------------------------------------------------------------------------------------------------------------------	---------------------------------------------------------------------------------------------------------------------------------------------------------

※주후 참여기관은 담당자 휴대폰 번호로 로그인하기 때문에 정확하게 입력필요

## 비교속련도 로그인 하기[진행상황 확인 및 일정 입력 등]

<div> <div>비교 속련도 로그인 하기</div> <div>휴대폰인증 ▾</div> <div> <div>담당자명</div> <div>담당자명 입력</div> </div> <div> <div>휴대폰</div> <div>선택 ▾</div> <div>휴대폰 국번 입력</div> <div>휴대폰 번호 입력</div> <div>인증번호 전송</div> </div> <div>1</div> </div>	<p>0.비교속련도 신청페이지 접속 후 “비교속련도 진행 확인” 버튼 클릭</p> <p>1. 신청시 등록한 휴대폰 번호를 입력한 다음 인증번호전송을 누르면 휴대폰 문자로 인증번호가 전송됩니다.</p> <p>2. 인증번호를 입력 후 확인 버튼을 클릭하면 해당 휴대폰 번호로 신청한 리스트 등이 출력됩니다.</p> <p>* 기관간 비교속련도 참여기관의 경우 신청기관이 등록한 담당자 휴대폰으로 인증을 받으면 진행 리스트를 확인하실 수 있습니다.</p>
--------------------------------------------------------------------------------------------------------------------------------------------------------------------------------------------------------------------------------	------------------------------------------------------------------------------------------------------------------------------------------------------------------------------------------------------------------------------------------------------------

## 수행중인 시험 리스트 확인

## KOLAS 업무

Home > 주요사업 > KOLAS 업무 > 숙련도시험 > 비교 숙련도 신청 리스트

번호	구분	중분류	시험명	신청 일시	진행상태
1	시험기관간 비교 숙련도	테스트	테스트	2017. 06. 08	신청

1

| 1 |

0. 휴대폰 인증 후 해당 휴대폰 번호로 신청/진행한 리스트가 출력됩니다.

1. 클릭 시 상세페이지로 이동합니다.

## 진행현황 확인(신청 상태)

## KOLAS 업무

Home > 주요사업 > KOLAS 업무 > 숙련도시험 > 비교 숙련도 신청 상세

목록

### 신청 정보

신청 구분	시험기관간 비교 숙련도	프로그램 번호	20170608093447302
담당자명	홍길동	회사명	테스트주식회사
휴대폰	010-5117-6963	이메일	test@test.co.kr
중분류	테스트	시험명	테스트
주소	서울시 종로구 종로동 1번지	기관코드	

진행상태 : 신청

### 진행처리

목록

1. 좌측은 신청서가 등록된 상태입니다.

## 진행현황 확인(기술위원회 결과통보)

**신청 정보**

신청 구분	시험기관간 비교 숙련도	프로그램 번호	20170608093447302
담당자명	홍길동	회사명	테스트주식회사
휴대폰	010-5117-6963	이메일	test@test.co.kr
중분류	테스트	시험명	테스트
주소	서울시 종로구 종로동 1번지	기관코드	

**① 진행상태 : 기술위원회 결과통보**

**진행 처리**

**②**  
기술위원회 결과 통보 다운받기

**③**  
일 정 등 록

목록

**0. 기술위원회 결과가 최종 결정되면 신청기관 담당자에게 문자가 발송됩니다.**

1. 좌측이 관리자(협회)가 기술위원회 결과를 통보한 상태입니다.

2. 버튼을 클릭하여 기술위원회 결과통보 내용을 다운받을 수 있습니다.

3. 비교숙련도 시행 승인을 받은 기관은 클릭하여 수행 일정을 등록할 수 있습니다.

**\*\*재심의를 통보받은 경우 신청서를 재작성하여 차기 월에 신규로 신청하여야 합니다.**

## 일정등록(신청기관)

**신청 정보**

신청 구분	시험기관간 비교 숙련도
담당자명	홍길동
휴대폰	010-5117-6963
중분류	테스트
주소	서울시 종로구 종로동 1번지

**일정 등록**

1. 테스트주식회사	2017-06-08 ~ 2017-06-09
2. 테스트2주식회사	2017-06-13 ~ 2017-06-16

**② 등록 하기**

목록

1. 주관기관은 모든 참여기관의 일정을 한꺼번에 등록할 수 있습니다.

2. 일정 등록이 완료되면 등록하기 버튼을 클릭해주세요.

**\*일정등록이 완료되면 관리자(협회)에 자동 통보되며 이후 협회에서 시행공문을 등록하게 됩니다.**

## 시행안내 공문 등록(협회)

신청 정보 ▾

신청 구분	시험기관간 비교 숙련도	프로그램 번호	20170608093447302
담당자명	홍길동	회사명	테스트주식회사
휴대폰	010-5117-6963	이메일	test@test.co.kr
중분류	테스트	시험명	테스트
주소	서울시 종로구 종로동 1번지	기관코드	A01

진행상태 : **시행안내 공문등록**

진행처리 ▾

기술위원회 결과 통보 다운받기

업 경 등록

**①** **시행안내 및 공문 보기**

**②** **시료 수령 등록**

목록

1. 좌측은 관리자(협회)가 시행안내 공문을 등록한 상태입니다.

버튼을 클릭하여 시행안내 공문을 다운받을 수 있습니다.

2. 시료를 수령하게 되면, 버튼을 클릭하여 시료 수령을 등록해 주세요.

## 시료수령등록(모든 기관)

신청 정보 ▾

한국계량측정협회 - Internet Explorer

http://www.kasto.or.kr/program2/pt\_sample\_recive.asp?idx=14

파일(F) 편집(E) 보기(V) 즐겨찾기(A) 도구(T) 도움말(H)

시료수령 등록

수령일	<input type="text"/>
내용물	<input type="radio"/> 손상 됨 <input checked="" type="radio"/> 손상 안됨 <b>①</b>
손상 여부	<input type="text"/>
내용물을 계속 사용하기에 적당한가?	<input checked="" type="radio"/> 예 <input type="radio"/> 아니오
참가 기관	테스트주식회사
시료 수령인	<input type="text"/>
시험/교정 담당자	<input type="text"/>

**등록 하기**

목록

1. 시료 수령 후 시료의 손상여부에 대한 정보를 입력한 다음 등록하기 버튼을 클릭하세요

## 결과등록(모든기관)

1. 시료 수령 후 시험이 완료되면 결과보고서 및 기타 자료 등을 첨부하여 등록하세요.

## 최종결과 통보(모든 기관)

신청 구분	시험기관간 비교 숙련도	프로그램 번호	20170608093447302
담당자명	홍길동	회사명	테스트주식회사
휴대폰	010-5117-6963	이메일	test@test.co.kr
중분류	테스트	시험명	테스트
주소	서울시 종로구 종로동 1번지	기관코드	A01

### 진행상태 : 최종결과통보

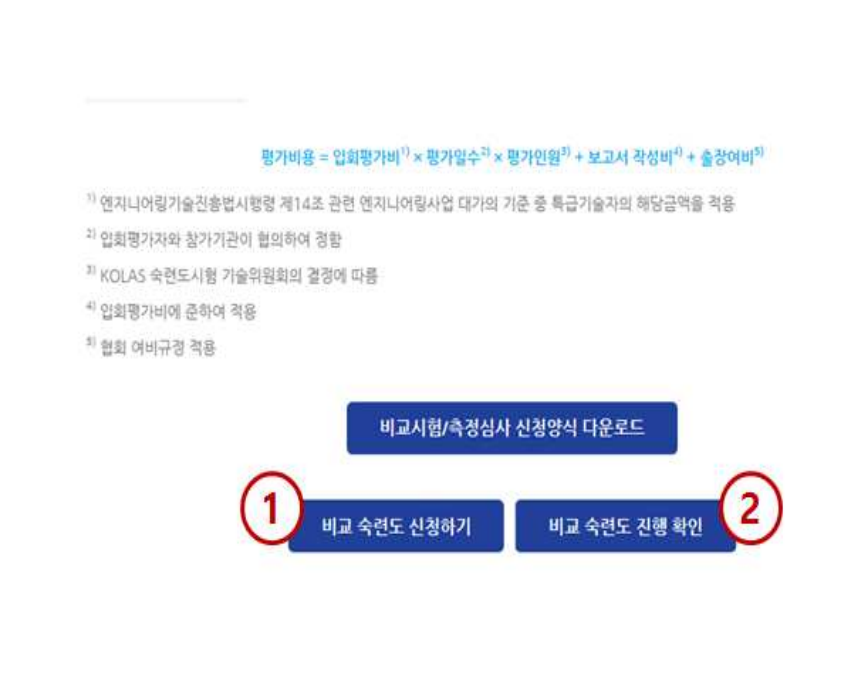
#### 진행처리

1. 좌측은 관리자(협회)가 최종결과통보 공문을 등록한 상태입니다.

버튼을 클릭하여 최종결과통보자료를 다운받으실 수 있습니다.

# 시험자간 비교숙련도/측정심사 신청 방법 안내

## 신청 페이지 접속



평가비용 = 입회평가비<sup>1)</sup> × 평가일수<sup>2)</sup> × 평가인원<sup>3)</sup> + 보고서 작성비<sup>4)</sup> + 출장여비<sup>5)</sup>

<sup>1)</sup> 엔지니어링기술진흥법시행령 제14조 관련 엔지니어링사업 대가의 기준 중 특급기술자의 해당금액을 적용

<sup>2)</sup> 입회평가자와 참가기관이 합의하여 정함

<sup>3)</sup> KOLAS 숙련도시험 기술위원회의 결정에 따름

<sup>4)</sup> 입회평가비에 준하여 적용

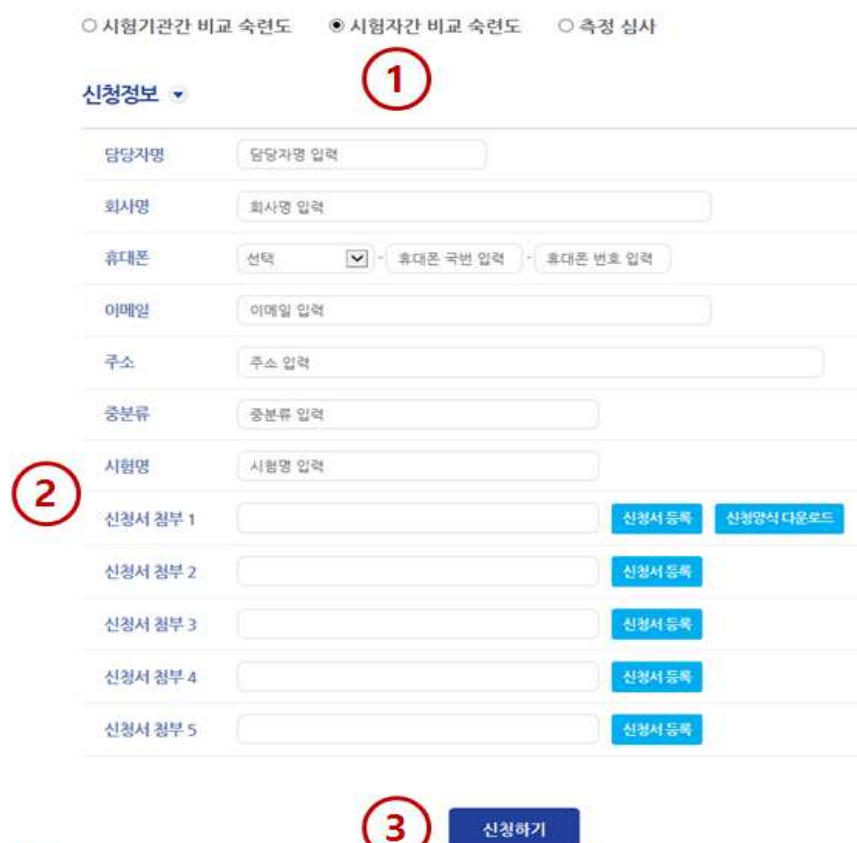
<sup>5)</sup> 협회 여비규정 적용

비교시험/측정심사 신청양식 다운로드

1 비교 숙련도 신청하기      비교 숙련도 진행 확인 2

1. 한국계량측정협회 내 비교숙련도 신청 사이트 (<http://cpt.kasto.or.kr>)에 접속합니다.
2. 비교숙련도 신청하기 버튼 클릭시 숙련도 신청페이지로 이동합니다.
3. 비교숙련도 진행확인 클릭시 휴대폰 인증 후 진행리스트 확인할 수 있습니다.

## 정보 입력



☐ 시험기관간 비교 숙련도    ☒ 시험자간 비교 숙련도    ☐ 측정 심사

신청정보 ▾

담당자명: 담당자명 입력

회사명: 회사명 입력

휴대폰: 선택 [v] - 휴대폰 국번 입력 - 휴대폰 번호 입력

이메일: 이메일 입력

주소: 주소 입력

증분류: 증분류 입력

시험명: 시험명 입력

신청서 첨부 1: [ ] 신청서 등록 신청양식 다운로드

신청서 첨부 2: [ ] 신청서 등록

신청서 첨부 3: [ ] 신청서 등록

신청서 첨부 4: [ ] 신청서 등록

신청서 첨부 5: [ ] 신청서 등록

3 신청하기

1. 시험자간 비교숙련도 또는 측정심사를 체크하세요
2. 기관의 정보를 입력하신 다음 신청서 양식을 작성하여 파일을 첨부해주세요.
3. 완료 후 신청하기를 클릭하세요. (신청완료)

\*파일은 최대 5개 까지 첨부 가능하며, 1개 파일용량 최대10 MB, 파일명 최대 20자 이내만 가능. 특수기호가 들어가 있으면 업로드가 되지 않을 수 있습니다.



## 비교속련도 로그인 하기[진행상황 확인 및 일정 입력 등]



비교속련도 로그인 하기

휴대폰 인증

담당자명:

휴대폰: 선택 ☒ 휴대폰 국번 입력 휴대폰 번호 입력 인증번호 전송


①

0. 비교속련도 신청페이지 접속 후 “비교속련도 진행 확인” 버튼 클릭

1. 신청시 등록한 휴대폰 번호를 입력한 다음 인증번호전송을 누르면 휴대폰 문자로 인증번호가 전송됩니다.

2. 인증번호를 입력 후 확인 버튼을 클릭하면 해당 휴대폰 번호로 신청한 리스트 등이 출력됩니다.

## 수행중인 시험 리스트 확인



KOLAS 업무

Home > 주요사업 > KOLAS 업무 > 속련도시험 > 비교속련도 신청 리스트

번호	구분	중분류	시험명	신청 일시	진행상태
1	시험기관간 비교속련도	테스트	테스트	2017. 06. 08	신청

①

| 1 |

0. 휴대폰 인증 후 해당 휴대폰 번호로 신청/진행한 리스트가 출력됩니다.

1. 클릭 시 상세페이지로 이동합니다.

## 진행현황 확인[신청 상태]

KOLAS 업무

Home > 주요사업 > KOLAS 업무 > 숙련도시험 > 비교 숙련도 신청 상세

신청 정보

목록

신청 구분	시험자간 비교 숙련도	담당자명	홍길동
회사명	테스트주식회사	휴대폰	010-5117-6963
이메일	test@test.co.kr	주소	서울시 종로구 종로동 1번지
증분류	테스트	시험명	테스트

진행처리

진행상태 : 신청

1

진행처리

목록

1. 좌측은 신청서가  
등록된 상태입니다.

## 진행현황 확인(기술위원회 결과통보)

신청 정보

신청 구분

시험시간 비교 숙련도

담당자명

홍길동

회사명

테스트주식회사

휴대폰

010-5117-6963

이메일

test@test.co.kr

주소

서울시 종로구 종로동 1번지

중분류

테스트

시험명

테스트

1

진행상태 : 기술위원회 결과통보

진행 처리

2

기술위원회 결과 통보 대응받기

3

일 정 등 록

목록

0. 기술위원회 결과가 최종  
결정되면 신청기관  
담당자에게 문자가  
발송됩니다.

1. 좌측이 관리자(협회)가  
기술위원회 결과를 통보  
한 상태입니다.

2. 버튼을 클릭하여  
기술위원회 결과통보  
내용을 다운받을 수  
있습니다.

3. 비교숙련도 시행 승인을 받은 기관은 클릭하여 수행 일정을 등록할 수 있습니다.

**\*\*재심의를 통보받은 경우  
신청서를 재작성하여 차기  
월에 신규로 신청하여야  
합니다.**

## 일정등록(신청기관)

신청 정보 ▾

신청 구분	시험기간 비교 숙련도	담당자명	홍길동
회사명			
이메일			
중분류			

진행 처리 ▾

일정 등록

일정 2017-06-09 ~ 2017-06-10

**1** 등록 하기

일 정 등 록

1. 일정등록이 완료되면 등록하기 버튼을 클릭해주세요

\*일정등록이 완료되면 관리자(협회)에 자동 통보되며 이후 협회에서 시행공문을 등록하게 됩니다.

## 시행안내 공문 등록(협회)

신청 정보 ▾

신청 구분	시험기간 비교 숙련도	담당자명	홍길동
회사명	테스트주식회사	휴대폰	010-5117-6963
이메일	test@test.co.kr	주소	서울시 종로구 종로동 1번지
중분류	테스트	시험명	테스트

진행상태 : **시행안내 공문등록**

진행 처리 ▾

가습위원회 결과 통보 다운받기

일 정 등 록

**1** 시행안내 및 공문 보기

1. 좌측은 관리자(협회)가 시행안내 공문을 등록한 상태입니다.

버튼을 클릭하여  
시행안내 공문을  
다운받을 수 있습니다.

## 결과등록[신청기관]

1. 시험이 완료되면 결과보고서 및 기타 자료 (raw 데이터, 평가 사진)등을 첨부하여 등록하세요.

## 최종결과 통보

신청 정보	
신청 구분	시험시간 비교 숙련도
회사명	테스트주식회사
이메일	test@test.co.kr
증분류	테스트

담당자명: 홍길동  
휴대폰: 010-5117-6963  
주소: 서울시 종로구 종로동 1번지  
시험명: 테스트

진행상태 : 최종결과통보

진행처리

기술위원회 결과 통보 다운받기  
일정 등록  
시험안내 및 공문 보기  
결과 등록  
최종 결과 통보 보기

1. 좌측은 관리자 (협회)가 최종결과통보 공문을 등록한 상태입니다.

버튼을 클릭하여 최종결과통보자료를 다운받으실 수 있습니다.